



網址: <https://edesk.nhi.gov.tw/u29web/>



1-1單位註冊

重要公告:自109年12月保險費起，一般保險費切檔計費日由原次月12日修正為次月10日，投保單位如欲查詢投保單位操作說明或投保單位使用Q&A，請點選以下連結。



衛生福利部中央健康保險署

投保單位 承保業務網路服務專區

投保單位代號

經辦人身分證號

密碼

驗證碼



重新產生

登入

清除



首次登入
請先註冊



忘記
密碼



重 寄
確認信



下載元件
安裝檔

★如無法在本網站下載表單，請參考下列方式：

- 1.確認IE瀏覽器中，「網際網路選項→進階→安全性」裡的「不要將加密的網頁存到磁碟」是否有勾選，如果有勾選請取消。
- 2.將網址加入「信任網站」(網際網路選項/安全性/信任網站)。

[舊版承保業務服務專區](#)

健保諮詢服務專線：0800-030-598

健保署本部電話：02-27065866 ([交通位置圖](#))

上班時間：週一至週五8:30-12:30 13:30-17:30

臺北業務組 電話：(02)2191-2006 ([交通位置圖](#))

北區業務組 電話：(03)433-9111 ([交通位置圖](#))

南區業務組 電話：(06)224-5678 ([交通位置圖](#))

中區業務組 電話：(04)2258-3988 ([交通位置圖](#))

高屏業務組 電話：(07)323-3123 ([交通位置圖](#))

東區業務組 電話：(03)833-2111 ([交通位置圖](#))



1-2單位註冊



衛生福利部中央健康保險署

承保業務網路服務作業要點

- 一、為提升行政效率，加強便民服務，全民健康保險保險人（以下稱保險人）提供使用者使用網路服務（以下稱本服務），申辦全民健康保險（以下稱本保險）承保相關業務，特訂定本要點。
- 二、本要點用詞定義如下：
 - (一)使用者：係指經保險人核准使用本服務，以辦理本保險承保業務之投保單位、保險對象、扣費義務人及經委託代辦本保險相關事宜之代理人。
 - (二)基本資料：係指可供保險人比對並得以識別使用者身分之資料。
- 三、保險人於全球資訊網建置承保業務網路服務區，供使用者申請以帳號、密碼註冊並同意遵守本要點及填寫基本資料後，以電子資料傳送，即可完成申請作業。
- 四、保險人審核使用者申請之基本資料，以電子郵件通知申請結果，經使用者點選確認信，始完成註冊程序。
- 五、本服務提供使用者以電子資料傳輸方式申辦健保承保業務，使用者於各項服務及功能頁面點選同意或確認等功能鍵時，即視為正式意思表示，免送書面申請表。
- 六、使用者註冊時提供不完整、錯誤或不實資料，或註冊後未及時更新基本資料，保險人有權暫停或終止使用者帳號，並拒絕提供全部或部分服務。
- 七、使用者應妥善保管帳號、密碼並僅限使用者或經使用者授權代辦本保險相關事宜之代理人使用，不得出租、出借、移轉或讓與其他人。如有上開出租、出借、移轉或讓與等情事者，保險人有權暫停或終止使用者帳號，並拒絕提供全部或部分服務。
- 八、保險人對於使用者登錄資料應負保密之責，並禁止為公務以外之目的使用。

我接受

不接受



1-3單位註冊

登入時間：2020/11/19 下午 02:20:21



衛生福利部中央健康保險署

投保單位 承保業務網路服務專區

[首頁](#) [帳號中心](#) ▼ [表單申請](#) ▼ [表單生產進度查詢及下載](#) ▼

[登出](#)

Hi, [Redacted Name]

歡迎使用全民健保投保單位承保業務網路服務專區!

如有使用上的問題，請參閱[使用Q&A](#)

或電洽承辦人詢問![\(投保單位代號及承辦電話查詢\)](#)



1-4單位註冊



衛生福利部中央健康保險署

投保單位 承保業務網路服務專區

投保單位註冊 (*號欄位為必填)

*投保單位代號：

負責人身分/居留證號： ☐ 負責人不具健保資格

*負責人健保卡卡號： - -

投保單位連絡電話： 分機

傳真：

*經辦人姓名：

*經辦人身分證號：

*經辦人健保卡卡號(12碼)： - -

*經辦人E-MAIL： 建議不要填寫微軟e-mail信箱
(如hotmail, livemail...)，以免無法收到本署寄發的確認信及相關表單

預設為 「同意」

☒ 我同意申請電子繳款單 申請後本署將不再寄發紙本繳款單

申請

*表單寄送E-MAIL：☐ 同經辦人E-MAIL或指定E-MAIL

*請設定密碼： (請輸入至少6位數最多12位數，英數字皆可)

*再次確認密碼：

送出

清除重填



1-5單位註冊



衛生福利部中央健康保險署

投保單位 承保業務網路服務專區

投保單位註冊 (*號欄位為必填)

*投保單位代號：

負責人身分/居留證號： ☐ 負責人不具健保資格

*負責人健保卡卡號： - -

投保單位連絡電話： 分機

傳真：

*經辦人姓名：

*經辦人身分證號：

*經辦人健保卡卡號(12碼)： - -

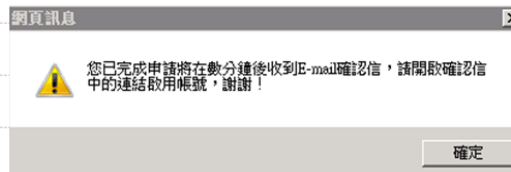
*經辦人E-MAIL： 建議不要填寫微軟e-mail信箱
(如hotmail, livemail...), 以免無法收到本署寄發的確認信及相關表單

☒ 我同意申請電子繳款單 申請後本署將不再寄發紙本繳款單

*表單寄送E-MAIL：☒ 同經辦人E-MAIL或指定E-MAIL

*請設定密碼： (請輸入至少6位數最多12位數，英數字皆可)

*再次確認密碼：



送出

清除重填



寄件日期: 2015/3/10 (星期二) 上午 11:19

7



1-7單位註冊

E-MAIL驗證

驗證碼： 69141

69141 重新產生

確定

帳號啟用成功

網頁訊息

! 帳號啟用成功

確定



2-1 註冊完成

寄件者: 中央健康保險署 [redacted]
收件者: [redacted]
副本:
主旨: 衛生福利部中央健康保險署註冊完成通知

寄件日期: 2014/10/9 (星期四) 下午 02:44

親愛的 [redacted] 您好：

貴單位申請衛生福利部中央健康保險署註冊認證程序已完成，歡迎貴單位日後以投保單位代號、經辦人身分證號及密碼登入使用本署提供之各項服務。在此特別提醒您，個人資料及密碼應妥善保存勿告知他人，以避免資料遭他人盜用。若貴單位在使用上有任何疑問，歡迎電洽本署免付費服務電話：0800-030598，或在本署全球資訊網[意見信箱](#)留言，本署將竭誠為您服務。

敬祝

身體健康 萬事如意

衛生福利部中央健康保險署敬啟
103年10月9日

注意：本信件為系統自動寄發，請勿直接回覆



3-1重寄確認信

投保單位操作說明 投保單位使用Q&A



衛生福利部中央健康保險署


投保單位 承保業務網路服務專區

投保單位代號

經辦人身分證號

密碼

驗證碼



重新產生

登入

清除



首次登入
請先註冊



忘記
密碼



重 寄
確認信



下載元件
安裝檔

★如無法在本網站下載表單，請參考下列方式：

1. 確認IE瀏覽器中，「網際網路選項→進階→安全性」裡的「不要將加密的網頁存到磁碟」是否有勾選，如果有勾選請取消。
2. 將網址加入「信任網站」(網際網路選項/安全性/信任網站)。



註冊完成，但未收到確認信時可申請重寄！
(需在確認信有效時限內申請)

健保諮詢服務專線：0800-030-598

健保署本部電話：02-27065866 (交通位置圖)

上班時間：週一至週五8:30-12:30 13:30-17:30

臺北業務組 電話：(02)2191-2006 (交通位置圖)

北區業務組 電話：(03)433-9111 (交通位置圖)

南區業務組 電話：(06)224-5678 (交通位置圖)

中區業務組 電話：(04)2258-3988 (交通位置圖)

高屏業務組 電話：(07)323-3123 (交通位置圖)

東區業務組 電話：(03)833-2111 (交通位置圖)



3-2重寄確認信

* 輸入投保單位代號，經辦人身分證字號，查詢註冊時寄發的E-MAIL

重寄確認信(請先查詢)

投保單位代號：

經辦人身分證字號：

E-MAIL：

驗證碼： 

⇒ 可輸入新的E-MAIL，
申請重寄確認信

網頁訊息

 申請成功，系統將在數分鐘後發送確認信。



4-1 忘記密碼-原經辦人

*插入原經辦人之健保卡，輸入單位代號

The screenshot shows a web interface for password recovery. The main form is titled "忘記密碼" (Forgot Password) and contains the following fields and options:

- *單位代號: [Input field]
- ☒ 將新密碼寄到原申請信箱
- *經辦人姓名: [Input field]
- *經辦人身分證字號: [Input field]
- *經辦人健保卡卡號: [Input field]
- ☐ 重新申請密碼 ☐ 負責人不具健保資格

Below the form, there is a confirmation dialog box titled "網頁訊息" (Web Message) with a yellow warning icon. The message reads: "申請完成，新密碼將寄到經辦人E-MAIL!" (Application completed, new password will be sent to the administrator's E-MAIL!). The dialog box has a "確定" (Confirm) button. The main form also has a "確認送出" (Confirm and Submit) button at the bottom.



4-2忘記密碼-原經辦人

寄件者: [REDACTED] 郵件日期: 2014/10/28 (星期二) 上午 09:06

收件者: [REDACTED]

副本:

主旨: 衛生福利部中央健康保險署密碼通知信

親愛的 [REDACTED] 您好:

您的新密碼是: [REDACTED]

請使用新密碼登入後重新設定密碼

若有任何疑問, 歡迎電洽本署免付費服務電話:

0800-030598, 或在本署全球資訊網[意見信箱](#)留言, 本署將竭誠為您服務。

敬祝

身體健康 萬事如意

衛生福利部中央健康保險署敬啟
103年 10月 28日

注意: 本信件為系統自動寄發, 請勿直接回覆

利用亂數密碼重新登入



5-1 忘記密碼-變更承辦人

* 如果原經辦人離職或因故無法登入，插入負責人健保卡

忘記密碼	
*單位代號：	<input type="text"/>
<input type="radio"/> 將新密碼寄到原申請信箱	
*經辦人姓名：	<input type="text"/>
*經辦人身分證字號：	<input type="text"/>
*經辦人健保卡卡號：	<input type="text"/>
<input checked="" type="radio"/> 重新申請密碼 <input type="radio"/> 負責人不具健保資格	
*負責人姓名：	<input type="text"/>
*負責人身分證字號：	<input type="text"/>
*負責人健保卡卡號：	<input type="text"/>
確認送出後系統將發送E-mail通知新密碼，請以新密碼登入。	
Windows： 下載元件安裝檔 (僅限IE 11以上之版本)	
<input type="button" value="確認送出"/>	



5-2忘記密碼-變更承辦人

* 重新設定新經辦人及密碼，以新密碼登入

忘記密碼

*單位代號：

☒將新密碼寄到原申請信箱

*經辦人姓名：

*經辦人身分證字號：

*經辦人健保卡卡號： 000

☐重新申請密碼 ☐負責人具健保資格

網頁訊息

! 經辦人資料已更新，請以新的經辦人身分證字號、密碼登入！

確定

確認送出



6-1修改基本資料

* 輸入投保單位代號，經辦人身分證號及密碼登入此專區

因申報延遲等因素，致本署未及於次月10日前完成審核處理，相關保險費將遞延計收，敬請投保單位即早申報

投保單位操作說明 ?



衛生福利部中央健康保險署

投保單位 承保業務網路服務專區

投保單位代號

經辦人身分證號

密碼

驗證碼



重新產生

登入

清除



首次登入
請先註冊



忘記
密碼



重 寄
確認信



下載元件
安裝檔

★如無法在本網站下載表單，請參考下列方式：

- 1.確認IE瀏覽器中，「網際網路選項→進階→安全性」裡的「不要將加密的網頁存到磁碟」是否有勾選，如果有勾選請取消。
- 2.將網址加入「信任網站」(網際網路選項/安全性/信任網站)。
- 3.如有安裝Avira AntiVirus(小紅傘)防毒軟體，請更換其它防毒軟體或先關閉防毒軟體。如以上方法仍無法下載表單，建議不要使用IE，改用其它瀏覽器(例如:google chrome、Firefox..等)下載表單，造成不便，敬請見諒!

[舊版承保業務服務專區](#)

健保諮詢服務專線：0800-030-598

健保署本部電話：02-27065866 ([交通位置圖](#))

上班時間：週一至週五8:30-12:30 13:30-17:30

臺北業務組 電話：(02)2191-2006 ([交通位置圖](#))

北區業務組 電話：(03)433-9111 ([交通位置圖](#))

南區業務組 電話：(06)224-5678 ([交通位置圖](#))

中區業務組 電話：(04)2258-3988 ([交通位置圖](#))

高屏業務組 電話：(07)323-3123 ([交通位置圖](#))

東區業務組 電話：(03)833-2111 ([交通位置圖](#))



6-2修改基本資料



衛生福利部中央健康保險署

投保單位 承保業務網路服務專區

首頁 帳號中心 ▾ 表單申請 ▾ 表單生產進度查詢及下載 ▾

登出

投保單位代號：

投保單位名稱：

*負責人身分/居留證號：

投保單位連絡電話：

分機

傳真：

*****以上資料變更只保存於本網站，正式申請請填寫「全民健康保險投保單位變更事項申請表」*****

經辦人姓名：

經辦人身分證號：

☐不具健保資格

經辦人健保卡卡號(12碼)：

0000

經辦人E-MAIL：

表單寄送E-MAIL：

☒同經辦人E-MAIL或指定E-MAIL

驗證E-MAIL

重新設定密碼：

(請輸入至少6位數最多12位數，英數字皆可)

再次確認密碼：

可修改經辦人資料、E-MAIL及重新設定密碼

儲存



7-1 註銷帳號

註冊帳號

請輸入密碼：  輸入登入時的密碼

網頁訊息

? 此帳號經註銷後，日後如欲申請承保業務，須重新辦理註冊

健保諮詢服務專線：0800-030-598
健保署本部電話：02-27065866 ([交通位置圖](#))
上班時間：週一至週五 8:30-12:30 13:30-17:30

中國業務組電話：(04)2258-3988 ([交通位置圖](#))
高雄業務組電話：(07)231-5151 ([交通位置圖](#))
東區業務組電話：(03)833-2111 ([交通位置圖](#))

最佳瀏覽環境: 螢幕解析度 1920*1080
[隱私權政策](#) | [資訊安全政策](#) | [著作權聲明](#) | [網路電話\(僅限總署本部\)](#)



8-1 表單申請



衛生福利部中央健康保險署

投保單位 承保業務網路服務專區

首頁 帳號中心 ▾

表單申請 ▾

表單生產進度查詢及下載 ▾

登出

Hi, [Redacted]

一年內繳款單及明細表補發



申請補寄繳款單及各類明細表

未來各期的繳款單 自動寄



申請次期(以後)繳款單及各類單據報表自動寄發

到電子信箱

歡迎使用全民健保投保單位承保業務網路服務專區!

如有使用上的問題，請參閱[使用Q&A](#)

或電洽承辦人詢問! ([投保單位代號及承辦電話查詢](#))



9-1表單申請-申請補寄繳款單及各類明細表

登入時間：2020/11/19 下午 03:45:35



衛生福利部中央健康保險署

投保單位 承保業務網路服務專區

申請完成

確定

[首頁](#) [帳號中心](#) [表單申請](#) [表單生產進度查詢及下載](#)

[登出](#)

Hi,

申請補寄繳款單及各類明細表

1 保費年月起迄：民國 109 年 01 月 ~ 民國 109 年 06 月

☒ 投保單位保費計算明細表

☐ 投保金額級距表

2 ☒ 異動清冊 (完整版)

☐ 異動清冊 (簡要版)

☒ 電子繳款單 (請注意：此項目非 貴單位欠費繳款單，請先確認未繳納的月份後再申請，以避免重複繳納。)

步驟：

1. 選取起迄區間

2. 勾選申請的表單項目

確定

年度報表

民國 請選擇 年

☐ 第一類投保單位員工健保費計算集總表(只提供下載108年度)

☐ 雇主投保金額總額表

確定

※單次申請月份數：6個月



9-2表單申請-申請補寄繳款單及各類明細表

寄件者: [redacted]
收件者: [redacted]
副本:
主旨: 衛生福利部中央健康保險署表單電子繳款單

寄件日期: 2014/10/21 (星期二) 上午 09:

訊息 | u29012r71620636.pdf (386 KB)

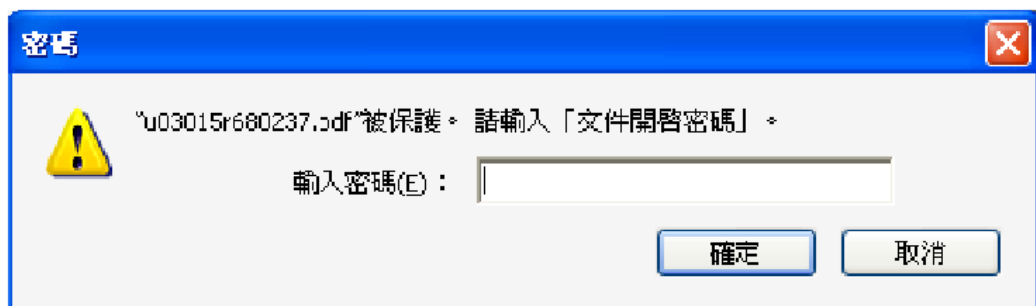
親愛的 [redacted] 您好：
您申請的表單已產生 檔案開啓密碼為投保單位代號。
若有任何疑問，歡迎電洽本署免付費服務電話：
0800-030598，或在本署全球資訊網/[意見信箱](#)留言，本署
將竭誠為您服務。

敬祝

身體健康 萬事如意

注意：本信件為系統自動寄發，請勿直接回覆

請輸入投保單位代號



103年 10月 21日



10-1表單申請-次期以後自動寄發



衛生福利部中央健康保險署

投保單位 承保業務網路服務專區

首頁 帳號中心 ▾ 表單申請 ▾ 表單生產進度查詢及下載 ▾

登出

Hi, [REDACTED]

申請次期(以後)繳款單及各類單據報表自動寄發		
勾選申請	報表名稱	申請日期
<input type="checkbox"/>	投保金額級距表	
<input checked="" type="checkbox"/>	約定帳號轉帳扣費收據	2020/08/04 10:57:53
<input type="checkbox"/>	電子繳款單	

儲存



顯示目前已申請之表單

- 1.本署於每月20日以電子郵件方式寄送繳款單及明細表至 貴單位「表單寄送E-MAIL」(申請一次即可)(雙月繳款單則為每單數月份20日)。
- 2.每月5日(含)前申請電子繳款單,本署不再寄發紙本之當月繳款單。
- 3.每月5日(含)前註銷電子繳款單,本署改寄紙本之當月繳款單。
- 4.為利金融機構辨識流水號條碼以順利領帳,強烈建議您使用雷射印表設備列印繳款單。



10-2表單申請-次期以後自動寄發

* 勾選新申請的項目後，按儲存



衛生福利部中央健康保險署

投保單位 承保業務網路服務專區

首頁 帳號中心 ▾ 表單申請 ▾ 表單生產進度查詢及下載 ▾

登出

申請次期(以後)繳款單及各類單據報表自動寄發

勾選申請	報表名稱	申請日期
<input type="checkbox"/>	投保金額級距表	
<input checked="" type="checkbox"/>	約定帳號轉帳扣費收據	2020/08/04 10:57:53
<input type="checkbox"/>	電子繳款單	

儲存



- 1.本署於每月20日以電子郵件方式寄送繳款單及明細表至 貴單位「表單寄送E-MAIL」(申請一次即可)(雙月繳款單則為每單數月份20日)。
- 2.每月5日(含)前申請電子繳款單，本署不再寄發紙本之當月繳款單。
- 3.每月5日(含)前註銷電子繳款單，本署改寄紙本之當月繳款單。
- 4.為利金融機構辨識流水號條碼以順利銷帳，強烈建議您使用雷射印表設備列印繳款單。



11-1表單產生進度查詢及下載-單次



衛生福利部中央健康保險署

投保單位 承保業務網路服務專區

首頁

帳號中心 ▾

表單申請 ▾

表單生產進度查詢及下載 ▾

登出

Hi,

補寄繳款單及各類明細表

每月自動寄發之繳款單及各類單據報表

補寄繳款單及各類明細表

申請時間	報表名稱	保費年月	報表狀態	報表寄出時間	重寄	附件
2020/11/19 15:58:46	投保單位保費計算明細表	109/01	重寄	2020/11/20 10:05:47	重寄	下載
2020/11/19 15:58:46	投保單位保費計算明細表	109/02	可下載	2020/11/19 16:16:18	重寄	下載
2020/11/19 15:58:46	投保單位保費計算明細表	109/03	可下載	2020/11/19 16:16:18	重寄	下載
2020/11/19 15:58:46	投保單位保費計算明細表	109/04	可下載	2020/11/19 16:16:18	重寄	下載
2020/11/19 15:58:46	投保單位保費計算明細表	109/05	可下載	2020/11/19 16:16:18	重寄	下載
2020/11/19 15:58:46	投保單位保費計算明細表	109/06	可下載	2020/11/19 16:16:18	重寄	下載
2020/11/19 15:58:46	異動清冊 (完整版)	109/01	可下載	2020/11/19 16:16:18	重寄	下載
2020/11/19 15:58:46	異動清冊 (完整版)	109/02	無資料			
2020/11/19 15:58:46	異動清冊 (完整版)	109/03	無資料			
2020/11/19 15:58:46	異動清冊 (完整版)	109/04	無資料			
2020/11/19 15:58:46	異動清冊 (完整版)	109/05	無資料			



11-2表單產生進度查詢及下載-定期



衛生福利部中央健康保險署

投保單位 承保業務網路服務專區

首頁 帳號中心 ▾ 表單申請 ▾ 表單生產進度查詢及下載 ▾

登出

補寄繳款單及各類明細表

每月自動寄發之繳款單及各類單據報表

每月自動寄發之繳款單及各類單據報表

申請時間	報表名稱	保費年月	報表狀態	報表寄出時間	重寄	附件
2020/11/17 16:06:26	電子繳款單	109/10	已MAIL	2020/11/19 22:42:32	重寄	下載

健保諮詢服務專線：0800-030-598

健保署本部電話：02-27065866 ([交通位置圖](#))

上班時間：週一至週五8:30-12:30 13:30-17:30

臺北業務組 電話：(02)2191-2006 ([交通位置圖](#))

北區業務組 電話：(03)433-9111 ([交通位置圖](#))

南區業務組 電話：(06)224-5678 ([交通位置圖](#))

中區業務組 電話：(04)2258-3988 ([交通位置圖](#))

高屏業務組 電話：(07)231-5151 ([交通位置圖](#))

東區業務組 電話：(03)833-2111 ([交通位置圖](#))

最佳瀏覽環境:螢幕解析度1920*1080

[隱私權政策](#) | [資訊安全政策](#) | [著作權聲明](#) | [網路電話\(僅限撥署本部\)](#)